

Guía de inscripción en el Sector 11 “Textil y Confección” del Padrón de Importadores de Sectores Específicos

CONTENIDO:

1. Introducción.

2. Consideraciones previas.

2.1. Contribuyentes que aún no se inscriben en el Padrón de Importadores.

2.2. Contribuyentes que ya se encuentran activos en el Padrón de Importadores (“Actualización de Sectores”).

2.3. Especificaciones de los archivos que se adjunten.

2.4. Requisitos generales para el Padrón de Importadores.

3. Requisitos específicos del Sector 11 “Textil y Confección”.

3.1. Escrito libre en hoja membretada, en el que bajo protesta de decir verdad se relacione el nombre completo y RFC válido de los socios, accionistas y representantes legales actuales de la empresa, conforme a lo que se tenga asentado en las actas protocolizadas ante fedatario público; en caso de tener socios o accionistas extranjeros, anexar el comprobante del aviso que refiere el artículo 27 del Código Fiscal de la Federación, e indicar el número de identificación fiscal correspondiente. La autoridad procederá a verificar que tanto la persona física o moral que promueve, los socios, accionistas y representantes legales cuenten con la Opinión de Cumplimiento del artículo 32 D del Código Fiscal de la Federación en sentido positiva.

3.1.1. Cómo consultar las Opiniones del Cumplimiento de Obligaciones Fiscales.

3.2. No encontrarse en el listado de empresas publicadas por el SAT en términos de los artículos 69 y 69-B, tercer párrafo del Código Fiscal de la Federación, con excepción de lo dispuesto en la fracción VI del referido artículo 69.

3.3. Acuse que acredite que actualizó su correo electrónico para efectos del buzón tributario.

3.4. Escrito libre en hoja membretada, en el que bajo protesta de decir verdad se relacione el domicilio completo (Calle, número exterior, número interior, colonia, código postal, municipio o delegación, y entidad federativa) de las bodegas y sucursales donde se mantendrán las mercancías importadas. Dichos domicilios deberán encontrarse dados de alta y activos ante el RFC.

- 3.5. Escrito libre en hoja membretada, en el que bajo protesta de decir verdad se relacione el nombre completo, RFC válido y número de seguridad social del personal al cual el contribuyente actualmente expida CFDI por concepto de las remuneraciones a que se refiere el Capítulo I del Título IV de la LISR en términos del artículo 29, primer párrafo del Código Fiscal de la Federación. En caso de que se haya contratado a un tercero para que lleve a cabo la contratación, administración y remuneración de los trabajadores, se deberá indicar la Razón Social y el RFC de dicho contribuyente.

1. Introducción

El día 26 de Diciembre de 2014, se publicó en el Diario Oficial de la Federación (DOF) el *“Decreto por el que se establecen medidas para la productividad, competitividad y combate de prácticas de subvaluación de los sectores textil y confección”*; en el cual se instruye a las Secretarías de Economía y de Hacienda y Crédito Público, llevar cabo diversas acciones para fomentar la productividad de la rama industrial de textil y confección, así como asegurarse de tomar medidas para evitar la realización de operaciones irregulares de comercio exterior.

En el ordenamiento antes citado, dentro del artículo tercero, fracción V, se prevé el establecimiento de sectores específicos en el Padrón de Importadores de Sectores Específicos a que se refiere el artículo 59, fracción IV de la Ley Aduanera.

En concordancia a lo anterior, el Servicio de Administración Tributaria, adicionó en la *“Quinta Resolución de Modificaciones a las Reglas de Carácter General en Materia de Comercio Exterior para 2014 y sus anexos 1 y 10”* que se publicó en el DOF el mismo 26 de Diciembre de 2014, el Sector 11 “Textil y Confección” al Apartado A “Padrón de Importadores Sectorial” del Anexo 10 de las Reglas de Carácter General en Materia de Comercio Exterior para 2014 (RCGMCE), el cual contempla todas las fracciones arancelarias comprendidas en los Capítulos 50 a 63 de la Tarifa de la Ley de los Impuestos Generales de Importación y Exportación; quedando de la siguiente manera:

A. Padrón de Importadores Sectorial.

Sector	Fracciones arancelarias				
.....
11.- Textil y Confección.	Todas las fracciones arancelarias comprendidas en los Capítulos 50 a 63 de la TIGIE				

Por lo anterior, aquellos contribuyentes que deseen importar mercancías clasificadas en estas

fracciones arancelarias, deberán promover su inscripción en el Sector 11 “Textil y Confección”, cumpliendo con los requisitos establecidos en el numeral 6 del apartado B del Instructivo de trámite para inscribirse en el Padrón de Importadores y/o Padrón de Importadores de Sectores Específicos, de conformidad con la regla 1.3.2., del Apartado A Declaraciones, avisos, formatos e instructivos de llenado y trámite del Anexo 1 de las RCGMCE; el cual también se incluyó en la Quinta Resolución de Modificaciones a las Reglas de Carácter General en Materia de Comercio Exterior para 2014, e indica lo siguiente:

B. Inscripción al Padrón de Importadores de Sectores Específicos.	
Requisitos:	
6.	<p>Tratándose de las fracciones arancelarias listadas en el Sector 11 del Apartado A del Anexo 10, se deberá:</p> <ul style="list-style-type: none"> a) Anexar escrito libre en hoja membretada, en el que bajo protesta de decir verdad se relacione el nombre completo y RFC válido de los socios, accionistas y representantes legales actuales de la empresa, conforme a lo que se tenga asentado en las actas protocolizadas ante fedatario público; en caso de tener socios o accionistas extranjeros, anexar el comprobante del aviso que refiere el artículo 27 del Código, e indicar el número de identificación fiscal correspondiente. La autoridad procederá a verificar que tanto la persona física o moral que promueve, los socios, accionistas y representantes legales cuenten con la Opinión de Cumplimiento del artículo 32 D del Código en sentido positiva. b) No encontrarse en el listado de empresas publicadas por el SAT en términos de los artículos 69 y 69-B, tercer párrafo del Código, con excepción de lo dispuesto en la fracción VI del referido artículo 69. c) Acuse que acredite que actualizó su correo electrónico para efectos del buzón tributario. d) Anexar escrito libre en hoja membretada, en el que bajo protesta de decir verdad se relacione el domicilio completo (Calle, número exterior, número interior, colonia, código postal, municipio o delegación, y entidad federativa) de las bodegas y sucursales donde se mantendrán las mercancías importadas. Dichos domicilios deberán encontrarse dados de alta y activos ante el RFC. e) Anexar escrito libre en hoja membretada, en el que bajo protesta de decir verdad se relacione el nombre completo, RFC válido y número de seguridad social del personal al cual el contribuyente actualmente expida CFDI por concepto de las remuneraciones a que se refiere el Capítulo I del Título IV de la LISR en términos del artículo 29, primer párrafo del Código. En caso de que se haya contratado a un tercero para que lleve a cabo la contratación, administración y remuneración de los trabajadores, se deberá indicar la Razón Social y el RFC de dicho contribuyente.
¿Cómo se dará a conocer el resultado de la solicitud y en qué plazo?	
<p>A través de la página electrónica www.sat.gob.mx, accediendo a “Mi portal”, en la opción “Trámites y Servicios”, sección “Servicios por Internet”, apartado “Padrón de Importadores” con el uso de RFC y Contraseña (antes CIECF), en un término no mayor a 7 días, para el caso del sector 10 del Apartado A del Anexo 10 en un término no mayor a 10 días y para el caso del sector 11 del Apartado A del Anexo 10 en un término no mayor a 15 días; en todo los casos contados a partir del día siguiente de la recepción de la solicitud.</p>	

Es importante mencionar que el artículo transitorio único de la Quinta Resolución de Modificaciones a las Reglas de Carácter General en Materia de Comercio Exterior para 2014, establece que el Sector 11 “Textil y Confección” del Apartado A del Anexo 10, entrará en vigor el día 01 de Febrero de 2015; sin embargo, aquellos contribuyentes que así lo deseen podrán promover su solicitud de inscripción de manera anticipada.

Es por ello que el Servicio de Administración Tributaria (SAT), pone a tu disposición la presente Guía, con la finalidad de facilitar a los contribuyentes el cumplimiento de los requisitos para inscribirse en el Sector 11 “Textil y Confección” del Padrón de Importadores de Sectores Específicos.

2. Consideraciones previas.

La presente Guía es complementaria al Manual de Usuario Contribuyente del Padrón de Importadores y Sectores Específicos (PGIySE), que se encuentra publicado en la página de internet del SAT (www.sat.gob.mx), menú de “Aduanas”, en la opción “Trámites y Autorizaciones”, sección “Guía de Trámites para Padrones”, apartado “Inscripción en el Padrón de Importadores de Sectores Específicos”, o bien ingresando directamente en la siguiente liga:

ftp://ftp2.sat.gob.mx/aduanas/2011/padron_importadores_sectoriales/manual_contribuyente_112012.pdf

Podrás solicitar tu inscripción en el Sector 11 “Textil y Confección” en el Padrón de Importadores de Sectores Específicos, a través de dos supuestos:

2.1. Contribuyentes que aún no se inscriben en el Padrón de Importadores.



Importante: El procedimiento descrito en este apartado lo debes seguir si aún no estás inscrito al Padrón de Importadores; si ya estás registrado en el Padrón de Importadores, lo que debes promover es una “Actualización de Sectores” siguiendo los pasos indicados en el punto 2.2.

Los interesados en importar mercancías del Sector 11 “Textil y Confección” del Padrón de Importadores de Sectores Específicos, deberán registrarse en el Padrón de Importadores, si aún no cuentas con éste requisito, puedes realizar la inscripción en ambos padrones en un solo trámite, siguiendo los pasos que se indican a continuación:

Paso 1.- Ingresa al portal del SAT (www.sat.gob.mx), y da clic en el apartado de “Trámites”.

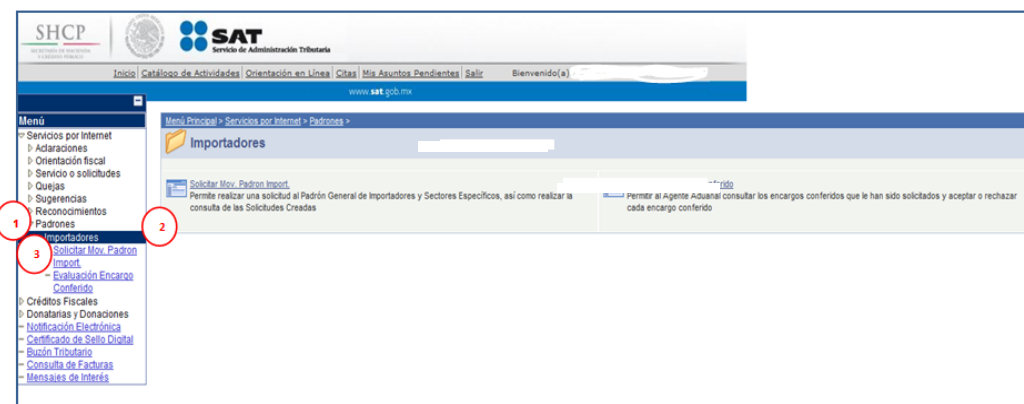


Paso 2.- Se desplegará la siguiente pantalla, para iniciar la sesión debes ingresar tu RFC y Contraseña y dar clic en el botón “Iniciar Sesión”.



Paso 3.- La siguiente pantalla, contiene un menú del lado izquierdo, selecciona las siguientes opciones:

- “Padrones” – “Importadores” – “Solicitar Mov. Padron Import.”



Paso 4.- Se mostrará una nueva página, que contiene una imagen en código, captúrala en el recuadro, respetando minúsculas y mayúsculas, posteriormente da clic en el botón “Verificar”.



Paso 5.-En la siguiente página, selecciona la opción “Inscripción”.

The screenshot shows the SAT website interface. On the left is a menu with various options. The main content area is titled 'Solicitar Movimiento Padrón.' and contains several links: 'Inscripción' (highlighted with a red box), 'Reinscripción', 'Suspensión', 'Consulta de solicitudes creadas', and 'Actualización'.

Paso 6.- Se desplegará el formulario con tus datos de identificación precargados, en la sección: “Encargos que se Confieren” debes indicar al menos un número de patente de Agente Aduanal y seleccionar su vigencia.

The screenshot shows the 'Solicitud de Actualización al Padrón de Importadores Generales y Sectores Específicos' form. The form contains fields for RFC, Nombre, Actividad Preponderante, Nacionalidad, and Fecha de Inicio de Operaciones. Below these is the 'Encargos que se Confieren' section, which is highlighted with a red box. This section includes a 'Número de Patente' field (also highlighted with a red box), an 'Agente Aduanal' section with RFC and Nombre fields, and a 'Vigencia' section with radio buttons for 'Indefinida', 'Un año', and 'Otra', followed by a 'Hasta (dd/mm/yyyy)' date field and an 'Agregar' button.

Paso 7.- Posteriormente, en el rubro “Sectores Específicos”, señala si modificarás o incorporarás Sectores específicos ☐ Sí ☐ No del lado izquierdo selecciona el Sector “Textil y Confección” y da clic en el botón “Agregar”.

The screenshot shows the SAT web portal interface. On the left is a 'Menú' with various options. The main area is titled 'Sectores Específicos'. At the top, there's a section 'Modificará o Incorporará Sectores Específicos a su solicitud' with radio buttons for 'Sí' (selected) and 'No'. Below this, there are two lists: 'Sectores Específicos' on the left and 'Sectores Agregados' on the right. In the 'Sectores Específicos' list, 'Textil y Confección' is highlighted. In the 'Sectores Agregados' list, 'Textil y Confección' is also highlighted. There are buttons for 'Agregar', 'Quitar', and 'Adjuntar/Quitar Documentación'.

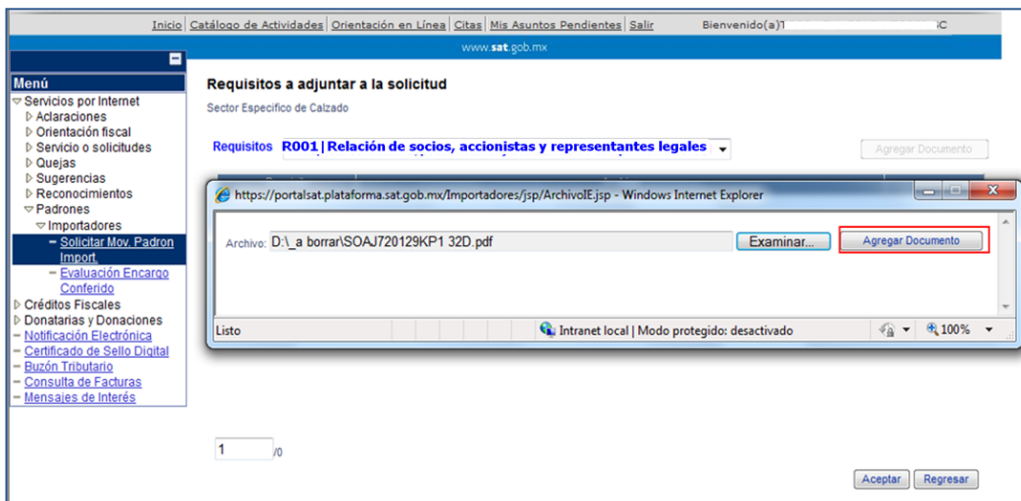
Una vez que visualizas el sector Textil y Confección en el apartado “Sectores Agregados”, selecciona dando clic en el nombre del sector, para que se active el botón de “Adjuntar/Quitar Documentación” al dar clic en este campo, se emite el siguiente mensaje de advertencia “Los documentos que sean eliminados no se podrán recuperar”, da clic en el botón “Aceptar”.

This screenshot shows the same SAT web portal interface as the previous one, but with a warning message box overlaid. The message box has a yellow warning icon and the text: 'Mensaje de página web: Los documentos que sean eliminados no se podrán recuperar'. At the bottom right of the message box, the 'Aceptar' button is highlighted with a red rectangle.

Paso 8.- Se despliega la pantalla donde adjuntarás los archivos con los requisitos digitalizados, selecciona el tipo de requisito que se relacione con el archivo a adjuntar, y da clic en el botón “Agregar Documento”.

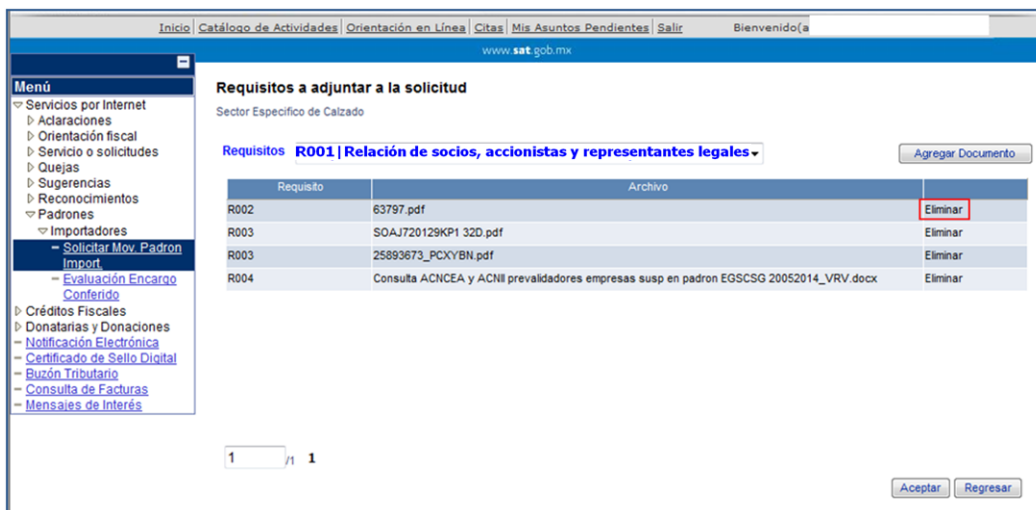
Paso 9.- Incorpora los archivos requeridos, que se encuentran en tu equipo de cómputo, dando clic en el botón “Examinar”.

Paso 10.- Una vez seleccionado el archivo correspondiente, da clic en el botón “Agregar Documento”.



Nota: Repite este proceso para cada uno de los archivos que requieras agregar a la solicitud.

Los archivos que incorpores aparecerán en forma de lista, mismos que podrás eliminar si así lo deseas, dando clic en el campo “Eliminar”.



Paso 11.- Una vez que agregues todos los archivos, da clic en el botón .

Paso 12.- El sistema regresa a la pantalla del formulario principal, y si no requieres realizar algún cambio, da clic en el botón “Enviar”.

Inicio | Catálogo de Actividades | Orientación en Línea | Citas | Mis Asuntos Pendientes | Salir | Bienvenido(a)

www.sat.gob.mx

Menú

- Servicios por Internet
 - Adclaraciones
 - Orientación fiscal
 - Servicio o solicitudes
 - Quejas
 - Sugerencias
 - Reconocimientos
- Padrones
 - Importadores
 - Solicitar Mov. Padron Import.
 - Evaluación Encargo Conferido
- Créditos Fiscales
- Donatarias y Donaciones
 - Notificación Electrónica
 - Certificado de Sello Digital
 - Buzón Tributario
 - Consulta de Facturas
 - Mensajes de Interés

Encargos Conferidos

Eliminar	Patente	RFC	Agente Aduanal	Vigencia	Hasta	Estado	Modificar
<input type="checkbox"/>	3542			Otra	11/09/2014	Suspendido	

1 / 1

Sectores Específicos

Modificará o Incorporará Sectores Específicos a su solicitud

☒ Si ☐ No

Sectores Específicos:

- Productos Químicos
- Radioactivos y Nucleares
- Precursores Químicos y químicos esenciales
- Armas de fuego, refacciones, accesorios y munición
- Explosivos y material relacionado con explosivos
- Materiales pirotécnicos y artículos relacionados

Sectores Agregados:

Textil y Confección

Agregar > < Quitar

Adjuntar/Quitar Documentación

Cancelar **Enviar**

Paso 13.- Aparecerá un resumen general de la solicitud, da clic en el botón “Aceptar”.

Inicio | Catálogo de Actividades | Orientación en Línea | Citas | Mis Asuntos Pendientes | Salir | Bienvenido

www.sat.gob.mx

SAT
Servicio de Administración Tributaria

SOLICITUD DE REINSCRIPCIÓN AL PADRÓN GENERAL DE IMPORTADORES Y SECTORES ESPECÍFICOS

SHCP
SECRETARÍA DE HACIENDA Y CRÉDITO PÚBLICO

SERVICIO DE ADMINISTRACIÓN TRIBUTARIA
ADMINISTRACIÓN GENERAL DE ADUANAS
ADMINISTRACIÓN CENTRAL DE NORMATIVIDAD ADUANERA
MEXICO, 11 de Septiembre 2014

Datos de Identificación del Solicitante

RFC del Solicitante:
Nombre del Solicitante:
Domicilio Fiscal:

Tipo Solicitud:
Fecha de la Solicitud: 11/09/2014

Encargos Conferidos Solicitados

No.	Patente	R.F.C.	Agente Aduanal	Vigencia	Hasta	Estado	Tipo de Movimiento
3542			JVA	Otra	12/09/2014	Pendiente	Cambio

Movimientos de Sectores Específicos de Importación Solicitados

Sectores Específicos	Tipo de Movimiento
Textil y Confección	Aumento

DECLARO BAJO PROTESTA DE DECIR VERDAD Y CONOCEDOR DE LAS PENAS EN QUE INCURREN LAS PERSONAS QUE DECLARAN CON FALSEDAD ANTE UNA AUTORIDAD DISTINTA DE LA JUDICIAL EN LOS TÉRMINOS DE LO DISPUESTO POR EL ARTÍCULO 247, FRACCIÓN I DEL CÓDIGO PENAL FEDERAL, MANIFIESTO QUE TODOS ASENTADOS EN ESTA FORMA OFICIAL SON VERDÍCICOS Y EXÁCTOS.

Aceptar Modificar

Paso 14.- A continuación se mostrará la pantalla para ingresar los datos de la Firma Electrónica (FIEL).

The screenshot shows the SAT web portal interface. At the top, there is a navigation bar with links: Inicio, Catálogo de Actividades, Orientación en Línea, Citas, Mis Asuntos Pendientes, and Salir. Below this is a welcome message 'Bienvenido(a)'. On the left, there is a 'Menú' sidebar with various options. The main content area contains a form for entering FIEL data. The form has four input fields: RFC (with the value RFC111111111), Contraseña, Key, and Certificado. To the right of the Key and Certificado fields are buttons labeled 'Buscar Llave Privada' and 'Buscar Certificado' respectively. At the bottom of the form are two buttons: 'Confirmar' and 'Cancelar'.

Paso 15.- Captura la contraseña de tu FIEL, además incorpora los archivos, llave privada (".key") y certificado (".cer").

Al momento de Seleccionar "Buscar Llave Privada"

The 'Abrir' dialog shows the 'Buscar en' field set to 'FIEL'. The file list is empty. The 'Nombre de archivo' field is empty. The 'Archivos de tipo' dropdown is set to 'Llave Privada SAT (*.key)'. The 'Abrir' and 'Cancelar' buttons are at the bottom.

Al momento de Seleccionar "Buscar Certificado"

The 'Abrir' dialog shows the 'Buscar en' field set to 'FIEL'. The file list is empty. The 'Nombre de archivo' field is empty. The 'Archivos de tipo' dropdown is set to 'Certificado x.509 SAT (*.cer)'. The 'Abrir' and 'Cancelar' buttons are at the bottom.

Una vez que han sido seleccionados los archivos necesarios, así como la contraseña correspondiente, seleccionar **"Confirmar"**.

Enseguida se emite el acuse en formato “.PDF” (como el que se muestra a continuación) con esto concluyes el envío de la solicitud de inscripción en el Padrón de Importadores y en el Padrón de Importadores de Sectores Específicos.

SOLICITUD DE INSCRIPCIÓN AL PADRÓN GENERAL DE IMPORTADORES Y SECTORES ESPECÍFICOS

SERVICIO DE ADMINISTRACIÓN TRIBUTARIA
ADMINISTRACIÓN GENERAL DE ADUANAS
ADMINISTRACIÓN CENTRAL DE CONTABILIDAD Y GLOSA
NUEVO LEÓN, 25 DE FEBRERO DE 2011

Número de Folio: PD0114154174

Datos de identificación del Solicitante

RFC del Solicitante:
Nombre del Solicitante:
Domicilio Fiscal:
Tipo de Solicitud: Inscripción

Encargos Conferidos Solicitados

No. Patente	RFC	Agente Aduanal	Vigencia	Hasta	Estado	Tipo Movimiento
						Aumento
						Aumento

Sectores Específicos de Importación Solicitados

Sectores Específicos	Tipo Movimiento
Productos Químicos	Aumento
Textil y Confección	Aumento

Socios y/o accionistas

Nombre	Apellido Materno	Apellido Paterno	Tipo Movimiento
			Aumento
			Aumento

En caso de que se hayan solicitado movimientos correspondientes a los Sectores Específicos, se activará esta sección.

Los Socios y/o Accionistas con que cuenta el Importador se mostrarán según sea el caso.

Cadena Original y el Sello Digital en el Acuse PDF es la firma electrónica que da autenticidad al documento impreso.

2.2. Contribuyentes que ya se encuentran activos en el Padrón de Importadores (“Actualización de Sectores”).



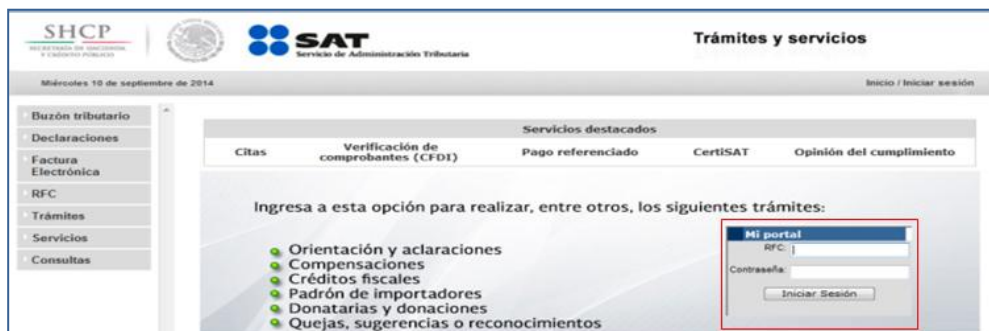
Importante: El procedimiento descrito en este punto, lo debes seguir si previamente ya te encuentras registrado y activo en el Padrón de Importadores, y requieres inscribirte en el Sector 11 “Textil y Confección” del Padrón de Importadores de Sectores Específicos.

Para solicitar tu inscripción en el Sector 11 “Textil y Confección”, debes promover una “Actualización de Sectores” siguiendo los pasos que se indican a continuación:

Paso 1.- Entra al portal del SAT (www.sat.gob.mx), y da clic en el apartado de “Trámites”.

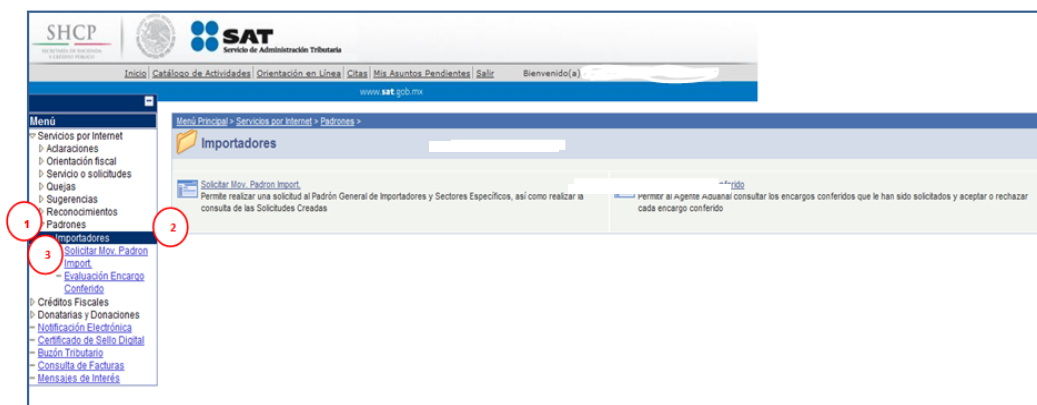


Paso 2.- Se desplegará la siguiente pantalla, para iniciar la sesión debes ingresar tu RFC y Contraseña, y dar clic en el botón “Iniciar Sesión”.



Paso 3.- La siguiente pantalla, contiene un menú del lado izquierdo, selecciona las siguientes opciones:

- “Padrones” – “Importadores” – “Solicitar Mov. Padron Import.”



Paso 4.- Se mostrará una nueva página, que contiene una imagen en código, captúrala en el recuadro, respetando minúsculas y mayúsculas, posteriormente da clic en el botón “Verificar”.



Paso 5.- En la siguiente página despliega la sección de “Actualización”, da clic en la opción “Aumento o disminución de sectores”.

Paso 6.- Se desplegará el formulario con tus datos de identificación precargados, en la sección de “Encargos que se Confieren” debes indicar al menos un número de patente de Agente Aduanal y seleccionar su vigencia.

Paso 7.- Posteriormente, en el rubro “Sectores Específicos”, señala si modificarás o incorporarás Sectores específicos ☐ Si ☐ No del lado izquierdo selecciona el Sector “Textil y Confección” y da clic en el botón “Agregar”.

Inicio | Catálogo de Actividades | Orientación en Línea | Citas | Mis Asuntos Pendientes | Salir

Bienvenido(a) www.sat.gob.mx

Vigencia: ☐ Indefinida ☐ Un año ☐ Otra Hasta (dd/mm/yyyy):

Encargos Conferidos

Eliminar	Patente	RFC	Agente Aduanal	Vigencia	Hasta	Estado	Modificar
<input type="checkbox"/>					1/09/2014	Suspendido	

1 / 1

Sectores Específicos

Modificar o Incorporará Sectores Específicos a su solicitud ☐ Si ☐ No

Sectores Específicos:

- Productos Químicos
- Radioactivos y Nucleares
- Precursores Químicos y químicos esenciales
- Armas de fuego, refeciones, accesorios y munición
- Explosivos y material relacionado con explosivos
- Materiales pirotécnicos y artículos relacionados

Sectores Agregados:

- Textil y Confección

Una vez que visualizas el sector Textil y Confección en el apartado “Sectores Agregados”, selecciona dando clic en el nombre del sector, para que se active el botón de “Adjuntar/Quitar Documentación” al dar clic en este campo, se emite el siguiente mensaje de advertencia “Los documentos que sean eliminados no se podrán recuperar”, da clic en el botón “Aceptar”.

Inicio | Catálogo de Actividades | Orientación en Línea | Citas | Mis Asuntos Pendientes | Salir

Bienvenido(a) www.sat.gob.mx

Vigencia: ☐ Indefinida ☐ Un año ☐ Otra Hasta (dd/mm/yyyy):

Encargos Conferidos

Eliminar	Patente	RFC	Agente Aduanal	Vigencia	Hasta	Estado	Modificar
<input type="checkbox"/>	3542			Otra	11/09/2014	Suspendido	

1 / 1

Sectores Específicos

Modificar o Incorporará Sectores Específicos a su solicitud ☐ Si ☐ No

Sectores Específicos:

- Productos Químicos
- Radioactivos y Nucleares
- Precursores Químicos y químicos esenciales
- Armas de fuego, refeciones, accesorios y munición
- Explosivos y material relacionado con explosivos
- Materiales pirotécnicos y artículos relacionados

Sectores Agregados:

- Textil y Confección

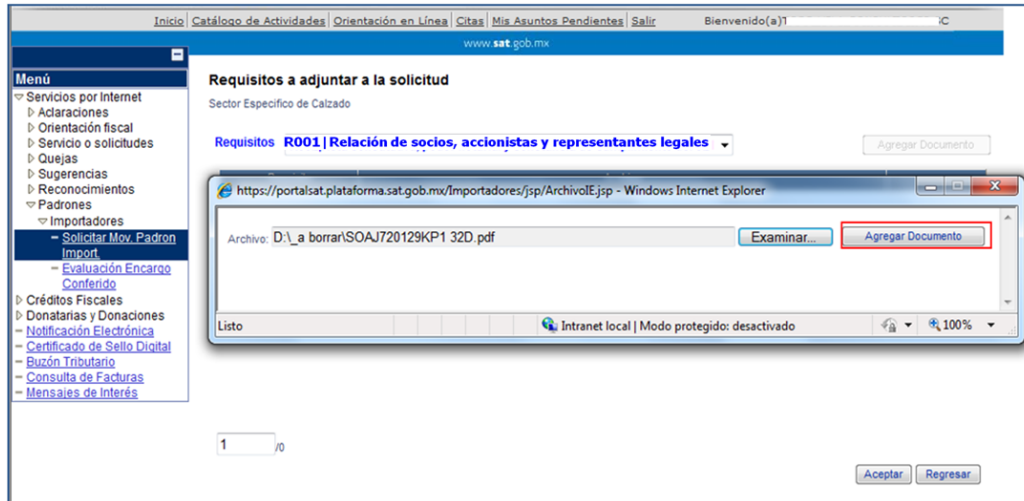
Mensaje de página web

Los documentos que sean eliminados no se podrán recuperar

Paso 8.- Se despliega la pantalla donde adjuntarás los archivos con los requisitos digitalizados, selecciona el tipo de requisito que se relacione con el archivo a adjuntar, y da clic en el botón “Agregar Documento”.

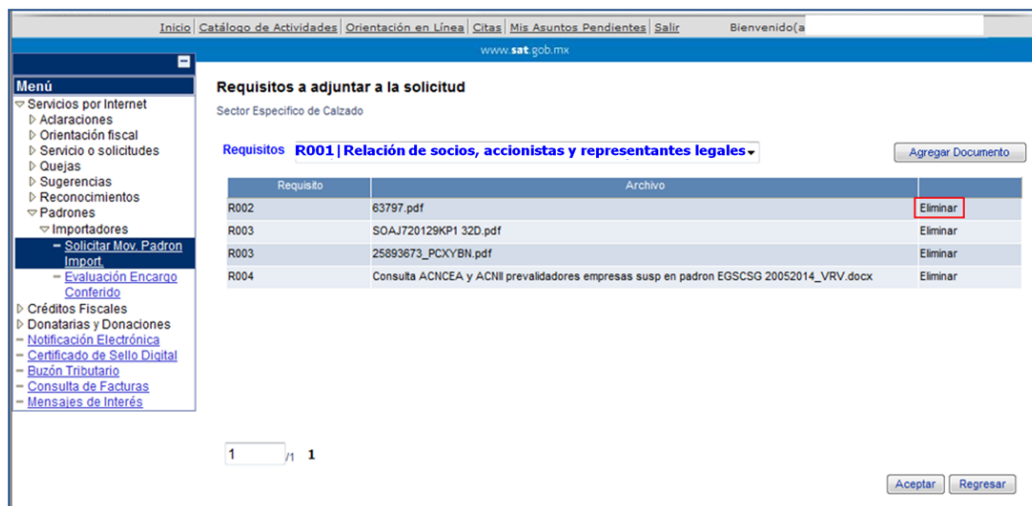
Paso 9.- Incorpora los archivos requeridos, que se encuentran en tu equipo de cómputo, dando clic en el botón “Examinar”.


Paso 10.- Una vez seleccionado el archivo correspondiente, da clic en el botón “Agregar Documento”.



Nota: Repite este proceso para cada uno de los archivos que requieras agregar a la solicitud.

Los archivos que incorpores aparecerán en forma de lista, mismos que podrás eliminar si así lo deseas, dando clic en el campo “Eliminar”.



Paso 11.- Una vez que agregues todos los archivos, da clic en el botón  .

Paso 12.- El sistema regresa a la pantalla del formulario principal, y si no requieres realizar algún cambio, da clic en el botón “Enviar”.

Inicio | Catálogo de Actividades | Orientación en Línea | Citas | Mis Asuntos Pendientes | Salir | Bienvenido(a)

www.sat.gob.mx

Menú

- Servicios por Internet
 - Aclaraciones
 - Orientación fiscal
 - Servicio o solicitudes
 - Quejas
 - Sugerencias
 - Reconocimientos
 - Padrones
 - Importadores
 - Solicitar Mov. Padron Import.
 - Evaluación Encargo Conferido
- Créditos Fiscales
- Donatarios y Donaciones
 - Notificación Electrónica
 - Certificado de Sello Digital
 - Buzón Tributario
 - Consulta de Facturas
 - Mensajes de Interés

Encargos Conferidos

Eliminar	Patente	RFC	Agente Aduanal	Vigencia	Hasta	Estado	Modificar
<input type="checkbox"/>	3542			Otra	11/09/2014	Suspendido	

1 / 1

Sectores Específicos

Modificará o Incorporará Sectores Específicos a su solicitud

☒ Si ☐ No

Sectores Específicos:

- Productos Químicos
- Radioactivos y Nucleares
- Precusores Químicos y químicos esenciales
- Armas de fuego, refacciones, accesorios y munición
- Explosivos y material relacionado con explosivos
- Materiales pirotécnicos y artículos relacionados

Sectores Agregados:

Textil y Confección

Agregar > < Quitar

Ajustar/Quitar Documentación

Cancelar **Enviar**

Paso 13.- Aparecerá un resumen general de la solicitud, dar clic en el botón “Aceptar”.

Inicio | Catálogo de Actividades | Orientación en Línea | Citas | Mis Asuntos Pendientes | Salir | Bienvenido

www.sat.gob.mx

SAT
Servicio de Administración Tributaria

SOLICITUD DE REINSCRIPCIÓN AL PADRÓN GENERAL DE IMPORTADORES Y SECTORES ESPECÍFICOS

SHCP
SECRETARÍA DE HACIENDA Y CRÉDITO PÚBLICO

SERVICIO DE ADMINISTRACIÓN TRIBUTARIA
ADMINISTRACIÓN GENERAL DE ADUANAS
ADMINISTRACIÓN CENTRAL DE NORMATIVIDAD ADUANERA

MEXICO, 11 de Septiembre 2014

Datos de Identificación del Solicitante

RFC del Solicitante:
Nombre del Solicitante:
Domicilio Fiscal:
Tipo Solicitud:
Fecha de la Solicitud: 11/09/2014

Encargos Conferidos Solicitados

No.	Patente	R.F.C.	Agente Aduanal	Vigencia	Hasta	Estado	Tipo de Movimiento
3542				JVA	Otra	12/09/2014	Pendiente

Movimientos de Sectores Específicos de Importación Solicitados

Sectores Específicos	Tipo de Movimiento
Textil y Confección	Aumento

DECLARO BAJO PROTESTA DE DECIR VERDAD Y CONOCEDOR DE LAS PENAS EN QUE INCURREN LAS PERSONAS QUE DECLARAN CON FALSEDAD ANTE UNA AUTORIDAD DISTINTA DE LA JUDICIAL EN LOS TÉRMINOS DE LO DISPUESTO POR EL ARTÍCULO 247, FRACCIÓN I DEL CÓDIGO PENAL FEDERAL, MANIFIESTO QUE TODOS ASENTADOS EN ESTA FORMA OFICIAL SON VERÍDICOS Y EXACTOS.

Aceptar Modificar

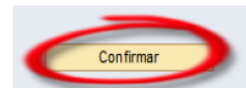
Paso 14.- A continuación se mostrará la pantalla para ingresar los datos de tu Firma Electrónica (FIEL).

Paso 15.- Captura la contraseña de tu FIEL, además de incorporar los archivos, llave privada (".key") y certificado (".cer").

Al momento de Seleccionar **"Buscar Llave Privada"**

Al momento de Seleccionar **"Buscar Certificado"**

Una vez que han sido seleccionados los archivos necesarios, así como la contraseña correspondiente, seleccionar **"Confirmar"**.



Enseguida se emite el acuse en formato “.PDF”, con esto concluyes el envío de tu solicitud de “Actualización de Sectores” en el Padrón de Importadores de Sectores Específicos.

[illegible]

2.3. Especificaciones de los archivos que se adjunten.

Los archivos que contengan tus requisitos digitalizados, deben tener las siguientes características:

- a) Encontrarse en alguno de los siguientes formatos: “.pdf”, “.doc”, “.docx”, “.xls”, “.xlsx”, “.jpg”, “.jpeg”, “.tif”, “.bmp”, “.gif”, “.png”, “.txt”, “.zip”, “.rar”.
- b) El tamaño máximo de cada uno de los archivos es de **512 kilobytes (KB)**. En caso de documentos que excedan este tamaño, deberás digitalizarlos por partes, siendo recomendable que los nombres de los mismos se numeren. *Ejemplo: Relación Socios 1.pdf, Relación Socios 2.pdf, Relación Socios 3.pdf,.... etc.*
- c) No hay limitante en cuanto al número de archivos que adjuntes, siempre que cada uno de ellos no exceda el tamaño máximo (512 KB).
- d) No repetir los nombres de los archivos (el sistema emitirá un mensaje de error).
- e) Se sugiere que el nombre asignado al archivo, vaya relacionado con el requisito o documento que contiene.

- f) No realices reducciones que vuelvan ilegibles los documentos.
- g) La imagen debe llevar una orientación vertical al momento de digitalizarlos, así como mantener la secuencia correspondiente.

2.4. Requisitos generales para el Padrón de Importadores.

Es importante mencionar que el apartado B del Instructivo de Trámite para inscribirse en el Padrón de Importadores y/o Padrón de Importadores de Sectores Específicos, de conformidad con la regla 1.3.2. de las RCGMCE, establece que aquellos que requieran inscribirse en alguno de los sectores del Padrón de Importadores de Sectores Específicos, previamente deberán cumplir con los requisitos para la inscripción en el Padrón de Importadores, que se detallan a continuación:

- a) Estar al corriente en el cumplimiento de todas tus obligaciones fiscales.
- b) El domicilio fiscal debe de estar Localizado o por lo menos en Proceso de Verificación.
- c) Estar inscrito ante el RFC en alguno de los Regímenes autorizados:
 - Régimen General de Ley Personas Morales.
 - Personas Morales con Fines no Lucrativos.
 - Régimen de Consolidación.
 - Régimen de las Personas Físicas con Actividades Empresariales y Profesionales.
 - Régimen de Actividades Agrícolas, Ganaderas, Silvícolas y Pesqueras.
 - Régimen Grupos de sociedades.
 - Régimen Coordinados (autotransporte) persona moral.
- d) Designar por lo menos a un Agente Aduanal para que realice sus operaciones de comercio exterior, en cumplimiento a la obligación prevista en el artículo 59, fracción III, segundo párrafo de la Ley Aduanera.

3. Requisitos específicos del Sector 11 “Textil y Confección”.

- 3.1. Escrito libre en hoja membretada, en el que bajo protesta de decir verdad se relacione el nombre completo y RFC válido de los socios, accionistas y representantes legales actuales de la empresa, conforme a lo que se tenga asentado en las actas protocolizadas ante fedatario público; en caso de tener socios o accionistas extranjeros, anexar el comprobante del aviso que refiere el artículo 27 del Código Fiscal de la Federación, e indicar el número de identificación fiscal correspondiente. La autoridad procederá a verificar que tanto la persona física o moral que promueve, los socios, accionistas y representantes legales cuenten con la Opinión de Cumplimiento del artículo 32 D del Código Fiscal de la Federación en sentido positiva.**

En este escrito libre relaciona todos los nombres completos y los RFC's válidos de los socios, accionistas y representantes legales con los que actualmente cuente la persona moral; descartando aquellos miembros de la empresa que ya no funjan como tales.

Para el caso de los representantes legales, únicamente anota aquellos a los que en los instrumentos notariales se les haya otorgado Poder General para Actos de Administración. El representante que firme el escrito también deberá de tener esta facultad.

Para garantizar que los RFC's de los miembros de la empresa son válidos, se encuentra a tu disposición el aplicativo que permite validar la clave del RFC, en el portal de internet del SAT www.sat.gob.mx, sección “Trámites”, apartado “Consultas”, menú “Verificación de autenticidad”, opción “RFC”.

En el caso de que la empresa cuente con socios o accionistas residentes en el extranjero, que conforme a lo dispuesto en el cuarto párrafo del Artículo 27 del Código Fiscal de la Federación, optaron por no registrarse ante el RFC, deberás anexar el acuse del aviso presentado en el que se indique la relación de los residentes en el extranjero en la que se indique su domicilio, residencia fiscal y número de identificación fiscal.

De manera interna, al momento de realizar el dictamen de la solicitud, la autoridad verificará que la persona física o la persona moral con todos sus socios, accionistas y representantes legales tengan la Opinión de Cumplimiento del artículo 32 D del Código Fiscal de la Federación en sentido positiva. En caso de que la Opinión indique alguna omisión, inconsistencia, o la existencia créditos fiscales, primero deberás aclarar o corregir dicha circunstancia. Será motivo de rechazo de la solicitud si el promovente o alguno de los miembros de la persona moral tiene la opinión en sentido negativo.

3.1.1. Cómo consultar las Opiniones del Cumplimiento de Obligaciones Fiscales.

La Opinión del Cumplimiento de Obligaciones Fiscales que establece el artículo 32-D del Código Fiscal de la Federación, es un documento similar al que se muestra a continuación.

SHCP SECRETARÍA DE HACIENDA Y CRÉDITO PÚBLICO SAT Servicio de Administración Tributaria

FECHA: 02 de septiembre de 2014

Opinión del Cumplimiento de Obligaciones Fiscales

Folio: 147A5316415

Clave de R.F.C.:
Nombre, Denominación o Razón social

Estimado contribuyente:

Respuesta de opinión:
En atención a su consulta sobre el Cumplimiento de Obligaciones, se le informa lo siguiente:
En los controles electrónicos institucionales del Servicio de Administración Tributaria, se observa que en el momento en que se realiza esta verificación, se encuentra al corriente con las obligaciones relacionadas con la inscripción al Registro Federal de Contribuyentes, la presentación de declaraciones y no se registran créditos fiscales firmes a su cargo, por lo anterior se emite opinión Positiva.
La presente opinión se realiza únicamente verificando que se tengan presentadas las declaraciones, sin que sea una constancia del correcto manejo de los impuestos declarados, para lo cual el SAT se reserva sus facultades de verificación previstas en el Código Fiscal de la Federación.
Verificación practicada el día 02 de septiembre de 2014, a las 18:03 horas

NOTAS:

- La presente opinión se emite considerando lo establecido en los incisos a) y b), de la regla 11.2.1.13, de la Resolución Miscelánea Fiscal para 2014.
- Tratándose de estímulos o subsidios, tiene una vigencia de 3 meses contada a partir del día siguiente en que se emite según lo establecido en la regla 11.2.1.13, y 30 días naturales a partir de su emisión para trámites diferentes al señalado, de acuerdo a la regla 11.2.1.13, de la Resolución Miscelánea Fiscal para 2014.
- La opinión del cumplimiento, se genera atendiendo a la situación fiscal del contribuyente en los siguientes sentidos: POSITIVA.- Cuando el contribuyente está inscrito y al corriente en el cumplimiento de las obligaciones que se consideran en los incisos a) y b) de la regla 11.2.1.13, de la Resolución Miscelánea Fiscal para 2014. NEGATIVA.- Cuando el contribuyente no esté al corriente en el cumplimiento de las obligaciones que se consideran en los incisos a) y b) de la regla antes citada; NO INSCRITO.- Cuando el contribuyente no se encuentra inscrito en el RFC; INSCRITO SIN OBLIGACIONES.- Cuando el contribuyente está inscrito en el RFC pero no tiene obligaciones fiscales.
- La opinión que se genere indicando que es inscrito SIN OBLIGACIONES fiscales, se considera Opinión Negativa para efectos de contratación de adquisiciones, arrendamientos, servicios a obra pública.
- Para estímulos o subsidios, la opinión que se genere indicando que es inscrito SIN OBLIGACIONES fiscales, se tomara como Positiva cuando el monto del subsidio no rebase de los salarios mínimos del área geográfica del contribuyente elevado al año, en caso contrario se considera como resultado Negativo.
- La presente opinión se emite de conformidad con lo establecido en el artículo 31-D del Código Fiscal de la Federación, regla 11.2.1.13, de la Resolución Miscelánea Fiscal para 2014, no constituye respuesta favorable respecto a contribuyentes que se ubican en los supuestos de los artículos 69 y 69-B del Código Fiscal de la Federación.

Este servicio es gratuito, en el SAT nuestra misión es servirte.
Sus datos personales son incorporados y protegidos en los sistemas del SAT, de conformidad con los lineamientos de protección de Datos Personales y con las diversas disposiciones fiscales y legales sobre confidencialidad y protección de datos, a fin de ejercer las facultades conferidas a la autoridad fiscal.
Si desea modificar o corregir sus datos personales, puede acudir a la Administración Local de Servicios al Contribuyente de su preferencia y/o a través de la dirección www.sat.gob.mx

Cadena Original:
||CMT120318TH3||14NA5316415|02-09-2014|P||000001000007000112188|||

Sello Digital:
1059208026R1277/BAQ4xt8VvrYL+3eyd23Dx21c8Xuv8wbH93n0XUqY43F+aa9M1NP1cruT-d6MEp5WVRM068CLx
1d3e26XK9KWECS2ZbargIA7AK1WFG4L86ZCoh3qbNuPQ15/vR1stf7ogKFW3opMe0BpqIV3nJUTU7+8=

Hoja: 1 de 1

Para que puedas verificar el estado que guarda la Opinión del Cumplimiento de Obligaciones Fiscales, el procedimiento es el siguiente:

Paso 1.- Ingresa al portal del SAT (www.sat.gob.mx) y da clic en el apartado de “Trámites”.



Paso 2.- Se desplegará una pantalla que contiene un menú del lado izquierdo.

Paso 3.- Da clic en las siguientes opciones:

- “Servicios” – “Opinión de Cumplimiento” – “Consulta Personal”.

Paso 4.- Para iniciar la sesión debes ingresar tu RFC y Contraseña, y da clic en el botón “Enviar”.

Nota: Para ingresar al aplicativo, también se encuentra disponible la opción de ingreso con FIEL, por lo que podrás dar clic en el icono y captura la contraseña de tu FIEL, además de incorporar los archivos llave privada (".key") y certificado (".cer").

Al momento de Seleccionar "Buscar Llave Privada"

Al momento de Seleccionar "Buscar Certificado"

Una vez que han sido seleccionados los archivos necesarios, así como la contraseña correspondiente, seleccionar **"Confirmar"**.

Paso 5.- A continuación se genera la Opinión del Cumplimiento, la cual puedes guardar en tu equipo de cómputo si así lo deseas (archivo ".PDF"). No es necesario que anexes este documento a tu solicitud de inscripción en el Sector 11 "Textil y Confección", ya que como se ha comentado anteriormente, la autoridad verificará el estatus de las opiniones al momento de realizar el dictamen de la solicitud.

3.2. No encontrarse en el listado de empresas publicadas por el SAT en términos de los artículos 69 y 69-B, tercer párrafo del Código Fiscal de la Federación, con excepción de lo dispuesto en la fracción VI del referido artículo 69.

Derivado de la Reforma Hacendaria, se modificó el artículo 69 del Código Fiscal de la Federación, estableciéndose excepciones a la reserva fiscal. Lo anterior, permitió que desde el 01 de Enero de 2014 se dieran a conocer nombre, denominación o razón social y RFC de los contribuyentes incumplidos que se encuentran en los siguientes supuestos:

- Que tengan créditos fiscales firmes.
- Que tengan créditos fiscales que no han pagado o no han sido garantizados.
- Que no sea posible localizarlos en su domicilio fiscal.
- Que tengan sentencia condenatoria por haber cometido un delito fiscal.
- Que se les haya cancelado o condonado algún adeudo fiscal, a partir del 1 de enero de 2014.

También, con la adición del artículo 69-B al Código Fiscal de la Federación, se publican los datos de las empresas que simulan operaciones y emiten facturas apócrifas.

Esta medida obedece al interés prioritario del SAT de informar a los contribuyentes y a la opinión pública en general la relación de datos de contribuyentes incumplidos para que tengan elementos de decisión al momento de realizar cualquier transacción comercial.

Motivo por el cual, una vez que se reciba la solicitud, se verificará que el promovente no se encuentre en alguno de los supuestos establecidos en los artículos 69 y 69-B, tercer párrafo del Código Fiscal de la Federación con excepción de lo dispuesto en la fracción VI del referido artículo 69.

Puedes consultar la información de estos listados, en la página de internet del SAT, de la siguiente manera:

Paso 1.- Ingresa al portal del SAT (www.sat.gob.mx) y da clic en el apartado de “Trámites”.



Paso 2.- Se desplegará la siguiente pantalla, conteniendo del lado izquierdo un menú en el cual deberás seleccionar las siguientes opciones:

Paso 2.1.- Opción de Contribuyentes Incumplidos:

- “Consultas” – “Padrones” – “Relación de contribuyentes” – “Incumplidos”
 - Da clic en “Aceptar”

- En la siguiente pantalla, en el apartado que dice: “Si requiere información de un contribuyente en particular o propia, digite los siguientes datos”.

- Registra el RFC, captura los caracteres del código de seguridad en el recuadro y da clic en el botón “Buscar”.

Paso 2.2.- Opción de Contribuyentes No Localizados

- “Consultas” – “Padrones” – “Relación de contribuyentes” – “No Localizados”
 - Da clic en “Aceptar”

SHCP SECRETARÍA DE HACIENDA Y CRÉDITO PÚBLICO SAT Servicio de Administración Tributaria

Trámites y servicios

Lunes 29 de diciembre de 2014 Inicio / Iniciar sesión

RFC Trámites Servicios Consultas Información del contribuyente Declaraciones y trámites Verificación de autenticidad Padrones Relación de Contribuyentes Incumplidos No localizados

Eliminados de la relación de no localizados Con operaciones inexistentes (presuntos y definitivos)

Contribuyentes no localizados

Artículo 69, fracción III

Consulta el nombre, denominación o razón social y clave del RFC de contribuyentes no localizados.

Fundamento: artículo 69, fracción III, Código Fiscal de la Federación

Aceptar

- En la siguiente pantalla, en el apartado que dice: “Si requiere información de un contribuyente en particular o propia, digite los siguientes datos”.

SHCP SECRETARÍA DE HACIENDA Y CRÉDITO PÚBLICO SAT Servicio de Administración Tributaria

Trámites y servicios

Lunes 29 de diciembre de 2014 Inicio / Iniciar sesión

RFC Trámites Servicios Consultas Información del contribuyente Declaraciones y trámites Verificación de autenticidad Padrones Relación de Contribuyentes Incumplidos No localizados

Eliminados de la relación de no localizados Con operaciones inexistentes (presuntos y definitivos)

Contribuyentes no localizados Regresar

Personas Físicas

Entidad Federativa Sector-Actividad Consultar

Personas Morales

Entidad Federativa Sector-Actividad Consultar

Si requiere información de un contribuyente en particular o propia, digite los siguientes datos: Regresar

* RFC: * Nombre o Razón Social:

39PVF

* Introduzca el texto de la imagen: 39PVF

Buscar

* Es obligatorio el RFC o Nombre o Razón Social y captcha.

- Registra el RFC, captura los caracteres del código de seguridad en el recuadro, y da clic en el botón “Buscar”.

Paso 2.3.- Opción de Contribuyentes Con Operaciones Inexistentes (Presuntos y Definitivos)

- “Consultas” – “Padrones” – “Relación de contribuyentes” – “Con Operaciones Inexistentes (Presuntos y Definitivos)”
 - Da clic en “Aceptar”

SHCP SECRETARÍA DE HACIENDA Y CRÉDITO PÚBLICO

SAT Servicio de Administración Tributaria

Trámites y servicios

Lunes 29 de diciembre de 2014 Inicio / Iniciar sesión

Relación de Contribuyentes Incumplidos

Artículo 69-B: Notificaciones

Notificaciones correspondientes al artículo 69-B segundo y tercer párrafo del Código Fiscal de la Federación

Notificación de oficio del segundo párrafo del 69-B Anexo del oficio del segundo párrafo del 69-B

Notificación de oficio del tercer párrafo del 69-B Anexo del oficio del tercer párrafo del 69-B

Artículo 69-B: Publicación

En este apartado usted podrá consultar el nombre, denominación o razón social y clave del RFC de contribuyentes que emitieron comprobantes fiscales que ampararon operaciones inexistentes, ya que no contaron con los activos, personal, infraestructura o capacidad material, directa o indirectamente, para prestar los servicios o producir, comercializar o entregar los bienes que amparan tales comprobantes, o bien, que dichos contribuyentes se encuentren no localizados; motivo por el cual las operaciones contenidas en los comprobantes fiscales expedidos por dichos contribuyentes no producen ni produjeron efecto fiscal alguno, ello de conformidad con lo dispuesto por el artículo 69-B, antepenúltimo párrafo del Código Fiscal de la Federación. Lo anterior se informa para los efectos de lo previsto en el penúltimo párrafo del citado numeral.

Fundamento: artículo 69-B, Código Fiscal de la Federación

Aceptar

- En la siguiente pantalla, en el apartado que dice: “Si requiere información de un contribuyente en particular o propia, digite los siguientes datos”.

SHCP SECRETARÍA DE HACIENDA Y CRÉDITO PÚBLICO

SAT Servicio de Administración Tributaria

Trámites y servicios

Lunes 29 de diciembre de 2014 Inicio / Iniciar sesión

Nulidad de comprobantes (Artículo 69-B)

Personas Físicas

Presuntos Definitivos

Entidad Federativa

Sector-Actividad

Personas Morales

Presuntos Definitivos

Entidad Federativa

Sector-Actividad

Si requiere información de un contribuyente en particular o propia, digite los siguientes datos:

RFC: Nombre o Razón Social:

HcBA4

Introduzca el texto de la imagen: HcBA4

Buscar

*Es obligatorio el RFC o Nombre o Razón Social y captiva.

- Registra el RFC, captura los caracteres del código de seguridad en el recuadro, y da clic en el botón “Buscar”.

3.3. Acuse que acredite que actualizó su correo electrónico para efectos del buzón tributario.

El artículo 17-K del Código Fiscal de la Federación dispone que las personas físicas y morales inscritas en el registro federal de contribuyentes tendrán asignado un buzón tributario, consistente en un sistema de comunicación electrónico ubicado en la página de Internet del Servicio de Administración Tributaria, a través del cual la autoridad fiscal realizará la notificación de cualquier acto o resolución administrativa que emita, en documentos digitales, incluyendo cualquiera que pueda ser recurrido; asimismo, en este medio de comunicación los contribuyentes presentarán promociones, solicitudes, avisos, o darán cumplimiento a requerimientos de la autoridad, a través de documentos digitales, y podrán realizar consultas sobre su situación fiscal.

Para tal efecto, la Regla 1.2.2.7. de la Resolución Miscelánea Fiscal vigente, indica que los contribuyentes que tengan asignado un buzón tributario, deberán ingresar al menos una dirección de correo electrónico y máximo cinco, para recibir los avisos a los que se refiere el artículo 17-K del Código Fiscal de la Federación.

Los aspectos que deberás observar, respecto al acuse de Registro o Actualización de medios de contacto para efectos del Buzón Tributario son:


- a) El acuse debe contener el resultado: “Validado”.
- b) Mostrar los datos de identificación: Fecha, Folio, RFC, Nombre o Razón Social, Correo electrónico que se dio de alta, y en su caso la CURP.
- c) Contener Cadena Original y Sello Digital del SAT.
- d) No se aceptan los acuses cuyo resultado sea: “En proceso de actualización”, toda vez que dicho documento indica que el proceso de registro o actualización no ha sido concluido, es necesario que el contribuyente ingrese a la cuenta de correo electrónico que registró, revise el mensaje que le envía el SAT, confirme el registro, y regrese a la página de internet del SAT para generar el acuse con resultado “Validado”.
- e) Tampoco se aceptarán las impresiones con el mensaje de registro del correo electrónico, ya que dichos mensajes sólo indican el folio de la operación y la dirección de correo electrónico, y carecen del resto de los datos y elementos de identidad del acuse generado en la página de internet del SAT, mismos que se mencionan en los incisos a), b) y c).

Es importante mencionar que de conformidad con las disposiciones transitorias del Código Fiscal de la Federación, la entrada en vigor de las notificaciones a través del Buzón Tributario es conforme a lo siguiente:

- Para Personas Morales, a partir del 30 de Junio de 2014.
- Para Persona Físicas, a partir del 1 de Enero de 2015.

Ejemplo de un acuse de Registro o Actualización de medios de contacto para efectos del Buzón Tributario, con los elementos antes citados:

**SHCP**
SECRETARÍA DE HACIENDA
Y CRÉDITO PÚBLICO



 **SAT**
Servicio de Administración Tributaria

Registro o Actualización de medios de contacto
Lugar y fecha de solicitud
México, Distrito Federal, 27 de Agosto de 2014 17:55:49 hrs.
2014, Año de Octavio Paz

Se ha procesado su solicitud

o:

Datos de identificación del C

Folio:
RFC:
CURP:
Nombre ó Razón Social:

Tipo de Movimiento

Identificación del aviso: Actualización de Mecanismos de Comunicación

Fecha de actualización: 27/08/2014

Datos Mecanismo de Comunicación

Correo electrónico alta:

Resultado: Validado

SAT... ¡más fácil, más rápido!

Sus datos personales son incorporados y protegidos en los sistemas del SAT, de conformidad con los Lineamientos de Protección de Datos Personales y con diversas disposiciones legales y reglamentos sobre confidencialidad y protección de datos, a fin de ejercer las facultades conferidas a la autoridad fiscal.

Cadena Original:
RUVvZUzUeFNSjVERONICA RUFALES VELA[27/08/2014 17:55:49|México, Distrito Federal|v.....]
Sello Digital del SAT:
PPeXXCNQvsEggOFz4Yb5orqI9cGQLJbbp4PfRvVZINmN+VSqCrbZMa3UvMhahOGWeX7PG2VKgnTQZ6iWsepsAGSBDpclPnVINy0Y5mv+2Of8qoYJwB8AYxghql0hOekgILCYJL8mC2OAYPPvNfaaQyCStw/t2Bf+pY3Olbsu7Qc=

Los pasos para registrar o actualizar la dirección de correo electrónico, y la obtención del acuse respectivo son los siguientes:

Paso 1.- Ingresa al portal del SAT (www.sat.gob.mx) y da clic en el apartado de “Trámites”.



Paso 2.- Se desplegará la siguiente pantalla, del lado izquierdo se muestra el menú, selecciona la opción “Buzón Tributario”. Posteriormente ingresa los datos de RFC y Contraseña, y da clic en el botón “Enviar”.

SHCP SECRETARÍA DE HACIENDA Y CRÉDITO PÚBLICO SAT Servicio de Administración Tributaria

Trámites y servicios

Miércoles 10 de septiembre de 2014 Inicio / Iniciar sesión

Menú lateral: Buzón tributario, Declaraciones, Factura Electrónica, RFC, Trámites, Servicios, Consultas.

Acceso a los servicios electrónicos

RFC:

Contraseña:

Contraseña: Fiel

Paso 3.- A continuación, debes ingresar y confirmar tu dirección de correo electrónico, y da clic en el botón “Continuar”.

SHCP SECRETARÍA DE HACIENDA Y CRÉDITO PÚBLICO SAT Servicio de Administración Tributaria

Trámites y servicios

Miércoles 10 de septiembre de 2014

Menú lateral: Buzón tributario, Declaraciones, Factura Electrónica, RFC, Trámites, Servicios, Consultas.

Buzón Tributario

Entradas:

Ingresar al menos un correo electrónico (puedes registrar hasta cinco). En la siguiente pantalla utiliza tu firma electrónica para enviar tu registro.

Eres responsable del uso de este Buzón y es muy importante que sepas que modificar, copiar, utilizar o sustraer información que vaya en perjuicio de la autoridad te hace acreedor a responsabilidades civiles y penales. Utilízalo responsablemente.

Correo electrónico: Confirmar correo electrónico:

Paso 4.- Captura el RFC y la contraseña de clave privada de tu Firma Electrónica (FIEL), además incorpora los archivos con la llave privada (“.key”) y el certificado (“.cer”); da clic en el botón “Firmar”.

SHCP SECRETARÍA DE HACIENDA Y CRÉDITO PÚBLICO SAT Servicio de Administración Tributaria

Trámites y servicios

Miércoles 10 de septiembre de 2014 Inicio | Cerrar Sesión

Menú lateral: Buzón tributario, Declaraciones, Factura Electrónica, RFC, Trámites, Servicios, Consultas.

Buzón Tributario

Entradas:

Registro de medios de contacto

RFC:

Clave Privada (*.key):

Certificado (*.cer):

Contraseña de clave privada:

Paso 5.- Como resultado se desplegará la siguiente pantalla, en donde aparece el botón “Imprimir Acuse”, selecciónalo:

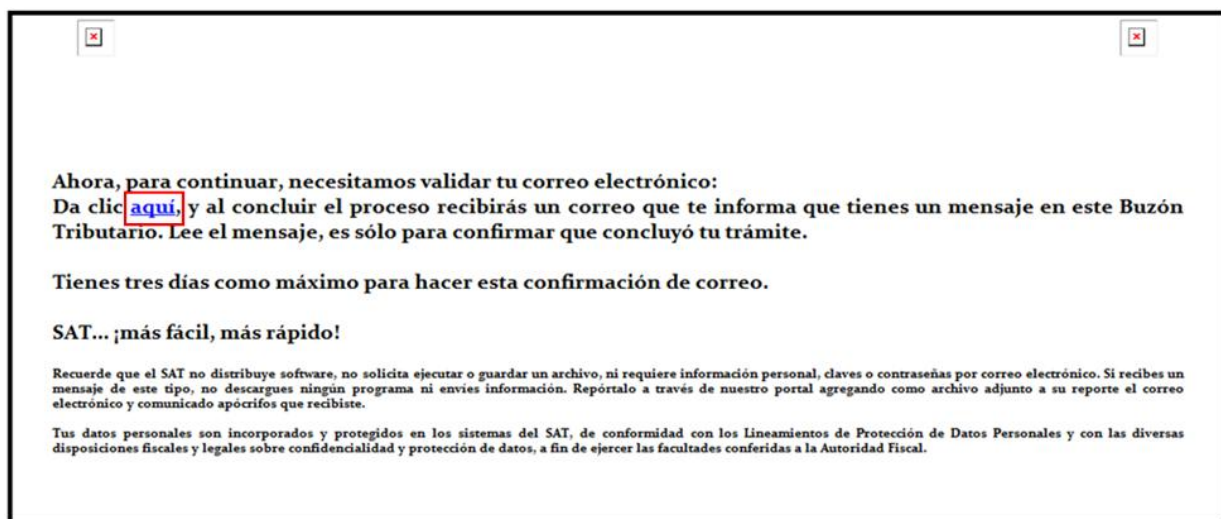
En este Acuse el Resultado es: **“En Proceso de Actualización”**, lo que significa que aún no se concluye el procedimiento.

NO enviar este acuse para efectos de su trámite de inscripción en el Sector 11 “Textil y Confección”




- Después de este paso, debes ingresar al correo electrónico que diste de alta en este proceso.

Paso 6.- Recibirás un Correo electrónico del SAT, en el que deberás dar clic en la palabra “aquí”.



El navegador desplegará una pantalla, verificando que el correo electrónico ha quedado registrado como contacto, sin embargo este no es el acuse formal de la conclusión del proceso (“ver imagen”).



Paso 7.- Ingresa nuevamente al portal del SAT (www.sat.gob.mx) y da clic en el apartado de “Trámites”.



Paso 8.- Da clic en la opción de “Buzón tributario”.

SHCP SECRETARÍA DE HACIENDA Y CRÉDITO PÚBLICO

SAT Servicio de Administración Tributaria

Trámites y servicios

Miércoles 10 de septiembre de 2014 Inicio / Iniciar sesión

▶ Buzón tributario
 Declaraciones
 Factura Electrónica
 RFC
 Trámites
 Servicios
 Consultas

Acceso a los servicios electrónicos

RFC

Contraseña

Enviar

Contraseña | Fiel

Inicia sesión, ingresando el RFC y contraseña, y da clic en el botón de “Enviar”.

- Aparecerá la siguiente pantalla que indica que existen mensajes no leídos:

Paso 9.- Da clic en el botón [+] para desplegar el detalle.

SHCP SECRETARÍA DE HACIENDA Y CRÉDITO PÚBLICO

SAT Servicio de Administración Tributaria

Trámites y servicios

Miércoles 10 de septiembre de 2014 GACE690625HB4 | EVA LUCIA GARCIA CASTELLANOS Inicio | Cerrar Sesión

▶ Buzón tributario
 Declaraciones
 Factura Electrónica
 RFC
 Trámites
 Servicios
 Consultas

Buzón Tributario

Entradas

Mensajes no leídos

☐ Respuesta al registro o actualización de medios de contacto GACE690625HB40001
 Para consultar los detalles del registro de tu correo electrónico da clic [aquí](#).
 SAT... ¡más fácil, más rápido!

☐ Registro o actualización de medios de contacto GACE690625HB40001

Mensajes leídos

No existe información

Paso 10.- Da clic en la palabra “aquí”.

Aparece el acuse de actualización de correo en formato “.pdf”, el cual debes guardar y anexar en tu solicitud de inscripción en el Sector 11 “Textil y Confección”).

Registro o Actualización de medios de contacto
Lugar y fecha de emisión:
México, Distrito Federal, 10 de Septiembre de 2014 16:37:24 hrs.
2014, Año de Octubre Paz

Se ha procesado su solicitud con el siguiente resultado:

Datos de Identificación del Contribuyente	
Folio:	
RFC:	
CURP:	
Nombre ó Razón Social:	
Tipo de Movimiento	
Identificación del aviso: Actualización de Mecanismos de Comunicación	Fecha de actualización: 10/09/2014
Datos Mecanismo de Comunicación	
Correo electrónico alta: lgo_e@hotmail.com	Resultado: Validado

SAT... ¡más fácil, más rápido!

Sus datos personales son incorporados y protegidos en los sistemas del SAT, de conformidad con los Lineamientos de Protección de Datos Personales y con diversas disposiciones fiscales y locales sobre confidencialidad y protección de datos, a fin de ejercer las facultades conferidas a la autoridad fiscal.

Cadena Original:
Federaligo_e@hotmail.com|0ACE690025H640001|
2x0f320C0b0f0e0a0eLg0u7u0g0h0a0a0b0h2ah0Dtur050iwe01nTnTnQ0Cn0Yat0b0Y0h0e0M10mB
n0B0W0J0a0a0q0U00p0b0R0C0m0p0A0a0L0R0v0Y0a0F0J0W0X0P0x0j0p0Q0A030w0C0y030p0F0V0X0p0W0y0t0*

Acuse con Resultado
"VALIDADO".

Este es el acuse que **SI**
debes enviar para tu
trámite de Inscripción
en el Sector 11 "Textil
y Confección".

- 3.4. Escrito libre en hoja membretada, en el que bajo protesta de decir verdad se relacione el domicilio completo (Calle, número exterior, número interior, colonia, código postal, municipio o delegación, y entidad federativa) de las bodegas y sucursales donde se mantendrán las mercancías importadas. Dichos domicilios deberán encontrarse dados de alta y activos ante el RFC.

Respecto a este requisito, es necesario que indiques el domicilio completo de las bodegas y sucursales en las que mantendrás las mercancías que pretendes importar al amparo de tu inscripción en el Sector 11 “Textil y Confección”.

Todas las bodegas y sucursales previamente deberán estar registradas ante el RFC y su estatus deberá ser Abierto o Activo, toda vez que la autoridad verificará esta situación de manera interna y en caso de que haya establecimientos no registrados o con estatus Cerrado, será motivo de rechazo de la solicitud.

En caso de que el lugar en donde mantendrás las mercancías de comercio exterior, sea el mismo que tu domicilio fiscal, deberás indicarlo así en el escrito libre.

Para personas morales el representante legal que firme el escrito deberá contar con Poder General para realizar Actos de Administración, y estar relacionado en el requisito indicado en el punto 3.1.; y en el caso de personas físicas debe ser el mismo promovente quien firme el escrito.

- 3.5. Escrito libre en hoja membretada, en el que bajo protesta de decir verdad se relacione el nombre completo, RFC válido y número de seguridad social del personal al cual el contribuyente actualmente expida CFDI por concepto de las remuneraciones a que se refiere el Capítulo I del Título IV de la LISR en términos del artículo 29, primer párrafo del Código Fiscal de la Federación. En caso de que se haya contratado a un tercero para que lleve a cabo la contratación, administración y remuneración de los trabajadores, se deberá indicar la Razón Social y el RFC de dicho contribuyente.**

Debes adjuntar a tu promoción el Listado con el nombre completo, RFC Válido y número de seguridad social de los trabajadores a los expidas Comprobantes Fiscales Digitales por Internet o Facturas Electrónicas, por concepto de las remuneraciones a que se refiere el Capítulo I del Título IV de la Ley del Impuesto Sobre la Renta (Salarios y prestación de servicio personal subordinado) en términos del artículo 29, primer párrafo del Código Fiscal de la Federación.

Para garantizar que los RFC's de tus trabajadores son válidos, se encuentra a tu disposición el aplicativo que permite validar la clave del RFC, en el portal de internet del SAT www.sat.gob.mx, sección "Trámites", apartado "Consultas", menú "Verificación de autenticidad", opción "RFC".

En caso de que no tengas asalariados, deberás indicar los motivos por los cuales no se presenta el listado de trabajadores. En este caso, es importante aclarar que para que se acepte esta situación, la autoridad validará en los sistemas institucionales la información reportada. De encontrarse inconsistencias se rechazará el trámite.

Si no cuentas con empleados directamente, toda vez que contratas los servicios de una empresa especializada en la contratación, administración y remuneración de tus recursos humanos ("outsourcing"), es indispensable que en el escrito libre indiques la Razón Social y el RFC de dicha empresa.

Importante:

En caso de que tu promoción sea rechazada, deberás corregir las inconsistencias señaladas y promoverlo nuevamente conforme al procedimiento establecido en los puntos 2.1. o 2.2., según corresponda, anexando la totalidad de los requisitos establecidos; esto en virtud de que una vez que se dictamina una solicitud, y ésta es rechazada, no se utilizan los documentos que fueron adjuntados para el análisis de nuevas solicitudes.

El resultado del trámite de Inscripción al Padrón de Importadores de Sectores lo puedes consultar en tu portal privado ("Mi Portal") que se encuentra en la página electrónica "<http://www.sat.gob.mx>", accediendo en la opción "Trámites", con el uso de RFC y Contraseña activos; ingresando posteriormente a la siguiente ruta: Servicios por Internet - Padrones - Importadores - Solicitar Mov. Padrón Import. - Consulta de solicitudes creadas.